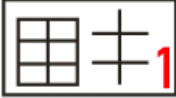





Decals Epoche 1 für Drehschemelwagen:

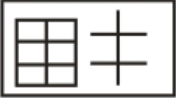



Einführung:

Decals mit einer sauberen und präzise schneidenden Schere innerhalb der schwarzen Umrandungen ausschneiden. Mit einer Pinzette (spitz) halten und ca. 10 Sekunden in Wasser tauchen. Auf das Modell legen und nach ein paar Sekunden Wartezeit am Träger schieben, bzw diesen unter dem Decal hervor ziehen. Überschüssiges Wasser mit Küchentrepp aufsaugen. Muß das Decal noch einmal ausgerichtet werden, kann es mit einem Tropfen Wasser wieder zum Schwimmen gebracht werden. Nach dem Trocknen mit Weichmacher (z.B Mr Mark Softer von Gunze) behandeln. Damit wird die Trägerfolie aufgelöst. Aber Vorsicht, das Decal ann jetzt ganz leicht zerstört werden! Nach dem Trocknen mit Klarlack sichern.

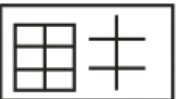



Bayern

 1	Augsburg 67608 2	Luftdruckbremse Kunze - Knorr [6] 3	1 Drehschemel 8 Rungen mit Ketten 4	Haftpfl. b. 28.4.15 Unt. 28.4.14 5	Radst. 4,5m Vereinslenkachsen 6
Gew.d.W. m.Zubehör 9280kg 7	Ladegew. 15000kg Tragf. 17500kg 8	Ladelänge 8,0m 9	 Augsburg 67608 Hrmz   10		
Augsburg 67608	Augsburg 67608	Augsburg 67608	Augsburg 67608	11	

Sachsen

 1	K.Sächs. Sts.E.B. 24542 Hrmz	Luftdruckbremse Kunze - Knorr [6]	1 Drehschemel 8 Rungen mit Ketten	Haftpfl. b. 28.4.15 Unt. 28.4.14	Radst. 4,5m Vereinslenkachsen
Gew.d.W. m.Zubehör 9280kg	Ladegew. 15000kg Tragf. 17500kg	Ladelänge 8,0m	K.Sächs.  Sts.E.B. 24542 Hrmz  		
K.Sächs.Sts.E.B. 24542	K.Sächs.Sts.E.B. 24542	K.Sächs.Sts.E.B. 24542	K.Sächs.Sts.E.B. 24542		

Preussen

 1	Breslau 19425 Hrmz	Luftdruckbremse Kunze - Knorr [6]	1 Drehschemel 8 Rungen mit Ketten	Haftpfl. b. 28.4.15 Unt. 28.4.14	Radst. 4,5m Vereinslenkachsen
Gew.d.W. m.Zubehör 9280kg	Ladegew. 15000kg Tragf. 17500kg	Ladelänge 8,0m	 Breslau 19425 Hrmz  		
Breslau 19425	Breslau 19425	Breslau 19425	Breslau 19425		

- 1: großes Anschriftenblech
- 2: Drehschemel
- 7 - 8 - 9 links auf dem Langträger
- 10 Mitte Langträger
- 3 - 4 - 6 - 5: rechts auf dem Langträger
- 11 Rungen

Die Bremsecken werden nicht benötigt.

